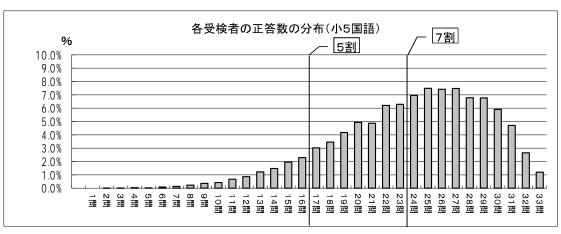
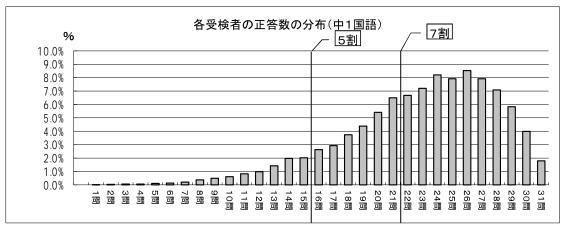
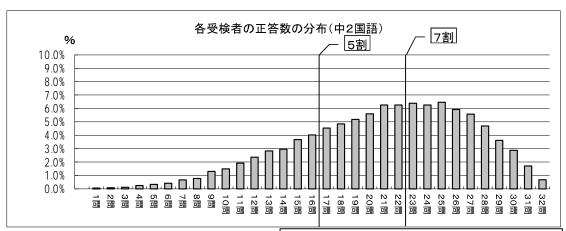
+ 各受検者の正答数の分布 (1) 国籍	28 38 448 58 78 88 98 108 118 128 148 128 148 158 158	- 「	4) 理科 正常 職	7 中学校第1学年 正名開数 18 28 28 44 65 81 17 108 140 138 128 128 13
-----------------------	---	-----	---------------	---

〈各受検者の正答数の分布〉

(1) 国語





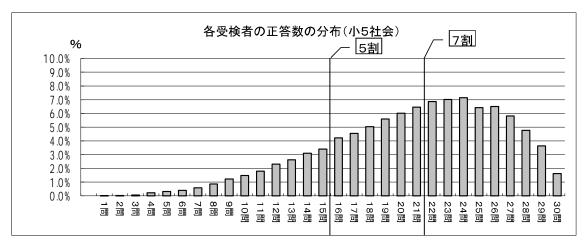


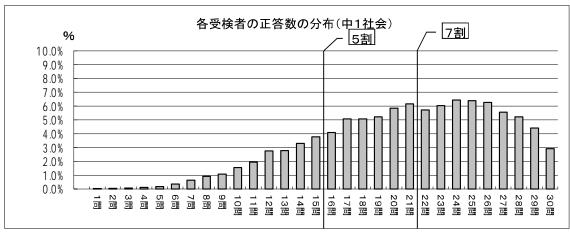
正答数別受検者の割合

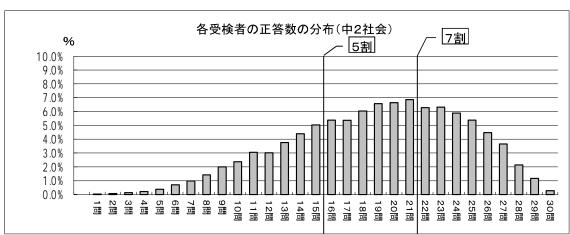
正答数の 割合	5割以下	5割~7割	7割超		
剖古					
小5	9.7%	33.0%	57.3%		
中1	9.3%	25.5%	65.2%		
中2	23.2%	32.7%	44.2%		

小・中学校ともピークが7割ライン上かその右側にあり、小5・中1で5割以上の児童生徒が正答率7割を越えており望ましい状況である。また、小5・中1は、正答率5割以下の児童生徒が1割以下であるが、中2では正答率5割以下の生徒の割合が2割弱と多い。

(2) 社会





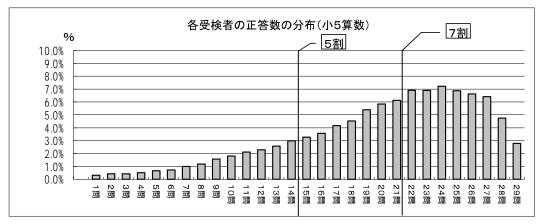


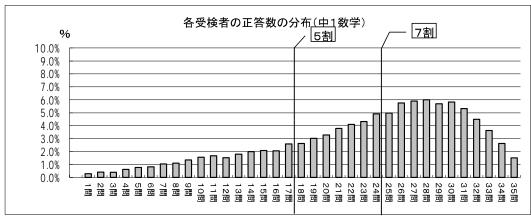
正答数別受検者の割合

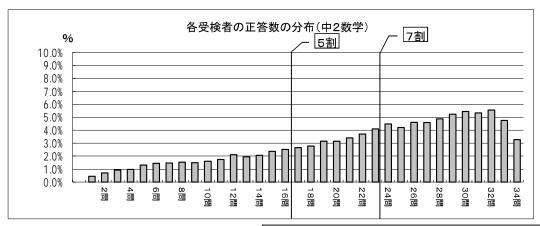
<u> </u>		—	
正答数の 割合	5割以下	5割~7割	7割超
小5	18.4%	31.8%	49.8%
中1	19.6%	31.5%	49.0%
中2	27.5%	36.9%	35.6%

小学校、中学校とも、ピークが7割付近にある。 昨年と比較し、小5は、7割を越えた児童の割合 がやや減ってきている。中1では、7割を越えた 生徒の割合が増えてきている。一方で、中2では、 5割以下の生徒の割合が増えてきている。

(3) 算数 数学





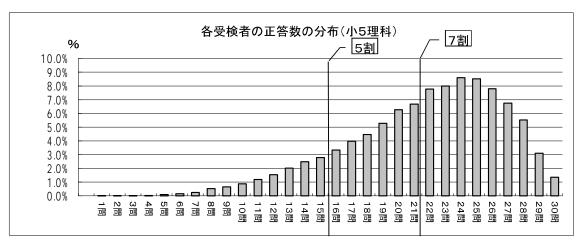


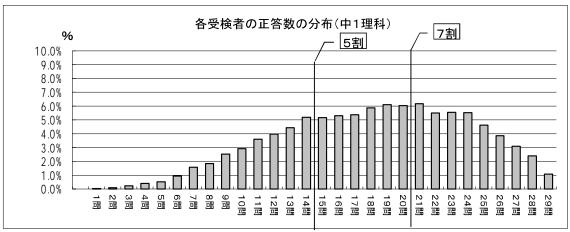
正答数別受検者の割合

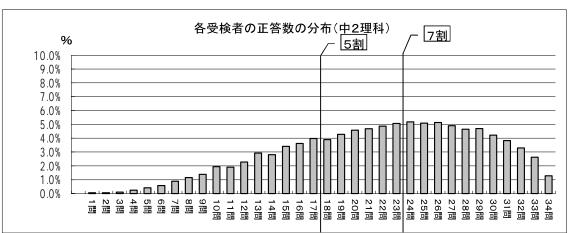
正答数の 割合	5割以下	5割~7割	7割超						
小5	18.6%	32.9%	48.5%						
中1	22.2%	26.0%	51.8%						
中2	24.7%	23.0%	52.4%						

小・中学校とも半数程度の児童生徒が7割を超えており、昨年に比べ改善が図られつつある。小学5年では5割以下の児童が20%以下に、中学1年では7割以下の生徒が50%以下に減少しているが、中学2年は中学1年時の分布よりばらつきがみられ、個人差が広がっている様子が伺える。

(4) 理科





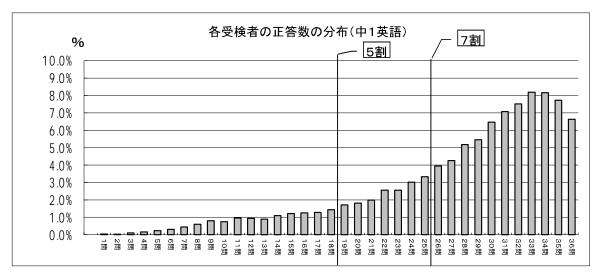


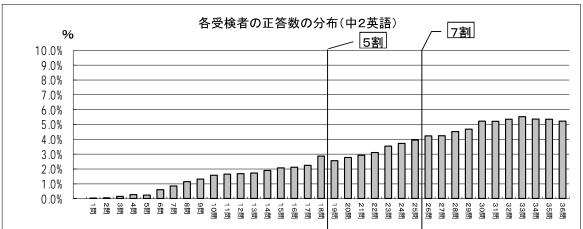
正答数別受検者の割合

正答数の 割合	5割以下	5割~7割	7割超
小5	12.6%	23.3%	64.1%
中1	33.5%	22.7%	43.8%
中2	27.7%	27.4%	44.9%

小学校では、過半数が 7 割を超え、定着度は概ね 良好である。中学 1、2年もピークが 7 割付近にある が、小学校に比べ 5 割以下の割合も増えている。学 年があがるにつれ、個人差が広がる傾向にある。

(5) 英語





正答数別受検者の割合

正答数の 割合	5割以下	5割~7割	7割超
中1	12.5%	17.0%	70.5%
中2	22.5%	22.6%	54.9%

中学1年では、ピークが7割ラインを超え、 定着度は概ね良好である。中学2年では、昨 年度に比べ改善が図られつつあるが、全体的 にばらつきがみられ、個人差が広がっている 様子がうかがえる。

5 地区別の平均通過率

(1) 小学校第5学年

	県全体	鹿市	鹿児島	南薩	北薩	姶良▪伊佐	大隅	熊毛	大島
国語	72.4%	73.4%	71.0%	70.7%	72.9%	72.3%	71.3%	73.0%	71.4%
社会	69.2%	68.7%	69.5%	68.6%	69.8%	70.1%	69.0%	69.6%	69.2%
算数	69.6%	70.9%	68.9%	67.6%	68.0%	71.0%	67.6%	68.7%	69.5%
理科	72.3%	72.8%	72.5%	70.4%	73.8%	73.0%	71.0%	70.2%	71.3%

(2) 中学校第1学年

	県全体	鹿市	鹿児島	南薩	北薩	姶良▪伊佐	大隅	熊毛	大島
国語	74.0%	75.9%	74.8%	74.5%	72.3%	72.9%	72.8%	74.5%	71.7%
社会	69.6%	70.9%	70.8%	70.2%	70.6%	68.3%	68.6%	64.6%	67.6%
数学	66.7%	68.6%	66.6%	66.3%	67.5%	64.4%	65.5%	65.6%	65.3%
理科	63.9%	65.0%	66.9%	64.2%	63.6%	63.2%	62.5%	61.6%	61.3%
英語	77.0%	78.4%	78.6%	76.2%	77.8%	75.7%	75.7%	73.7%	75.4%

(3) 中学校第2学年

	県全体	鹿市	鹿児島	南薩	北薩	姶良▪伊佐	大隅	熊毛	大島
国語	65.7%	69.0%	61.5%	65.4%	65.3%	64.5%	63.4%	61.2%	63.2%
社会	63.4%	65.3%	61.8%	63.4%	65.3%	63.1%	60.2%	57.3%	61.1%
数学	65.7%	68.2%	67.8%	65.7%	67.7%	64.4%	61.8%	60.6%	61.5%
理科	64.6%	67.4%	64.6%	65.3%	64.4%	63.6%	62.0%	58.6%	59.9%
英語	69.8%	73.3%	70.6%	66.6%	72.2%	68.9%	66.1%	61.6%	64.0%